

A background image showing five students walking up a wide set of stone stairs. From left to right: a woman in a white shirt and dark jeans, a woman in a white shirt and light blue skirt, a woman in a white shirt and blue jeans, a man in a white shirt and blue jeans, and a man in a white shirt and dark pants. They are all looking upwards and smiling. In the background, there is a large, multi-story building with many windows and some trees with pink blossoms.

# # 수강신청 웹사이트 폐강강좌 대체 수강신청 방법



## 수강신청 웹페이지 로그인 이전 화면



### 1. 수강신청 홈페이지 접속 방법

가. 홈페이지 주소

<http://sugang.sangji.ac.kr>

나. 학교 홈페이지

우측의 [상지인]-[수강신청]

## 수강신청 웹페이지 로그인 이전 화면

The screenshot shows the Sangji University course application website. On the left, there is a login form titled "성지대학교 수강신청" (Sangji University Course Application). The form includes fields for "학번" (Student ID) and "비밀번호" (Password), both highlighted with a red box and a red arrow. Below the fields is a "로그인" (Login) button. Under the login form, there is contact information for inquiries.

Below the login form, there is a table with three columns: "구분" (Category), "일정" (Schedule), and "대상학년" (Target Year).

구분	일정	대상학년
전학년 장바구니 (예비 수강신청)	2019. 02. 07.(목) 09:30 - 02. 09.(토) 16:00	전학년 장바구니 (복학생/신입생/편입생제외)
4학년 수강신청	2019. 02. 11.(월) 09:30 - 16:00	4학년 (복학생/신입생/편입생제외)
2학년 수강신청	2019. 02. 12.(화) 09:30 - 16:00	2학년 (복학생/신입생/편입생제외)
3학년 수강신청	2019. 02. 13.(수) 09:30 - 16:00	3학년 (복학생/신입생/편입생제외)
전학년 수강신청	2019. 02. 18.(월) 09:30 - 02. 19.(화) 16:00	전학년 (복학생/신입생/편입생제외)
복학생 장바구니 (예비 수강신청)	2019. 02. 22.(금) 09:30 - 02. 24.(일) 16:00	복학생 전학년
복학생 수강신청	2019. 02. 25.(월) 09:30 - 02. 26.(화) 16:00	복학생 전학년
신입생(1학년)및 편입생 장바구니	2019. 02. 27.(수) 09:30 - 18:00	신입생(1학년) 및 편입생
신입생(1학년)및 편입생 수강신청	2019. 02. 28.(목) 09:30 - 18:00	신입생(1학년) 및 편입생
전학년(신(편)입생, 복학생 포함) 수강신청 변경기간	2019. 03. 04.(월) 09:30 - 03. 08.(금) 23:00	전학년 (신(편)입생/ 복학생 포함)
폐강강좌 확정	2019. 03. 13.(수)	
폐강강좌 대체 수강신청	2019. 03. 14.(목) 09:30 - 03. 15.(금) 16:00	
수강과목 취소	2019. 03. 18.(월) 09:30 - 03. 20.(수) 16:00	

Below the table, there is a section titled "[주의사항]" (Notes).

## 2. 로그인 방법

- 학번과 비밀번호 입력 후 로그인

## 3. 참고사항

- 우측 게시판에서 수강신청 일정 확인 가능
- 문의 필요 시 로그인 화면 하단의 연락처 참고

## 폐강강좌 대체 수강신청 방법

공지사항   교과목조회   **1**   **→**   폐강대체수강   수강내역 조회   관리자

카테고리: 장바구니   조회

장바구니 내역   과목코드.분반:   신청

No	구분	학년	교과목명	과목코드	학점	시간	교원명	강좌시간	강의실	정원	여석	일반선택	신청
1	교선	전체								30	0		신청
2	교선	전체								40	0		신청

수강신청 내역   신청과목수 ( 5 )   신청학점 ( 13 )

No	재수강	구분	과목코드	교과목명	학점	교수명	요일 및 교시	강의실	담당교수 평가점수	비고	삭제
1					3						
2					2						
3					2						
4					3						
5					3						
6					2						
7					2						

**3**   **→**   **2**   **→**   폐강   폐강

1. [폐강대체수강] 클릭

2. 폐강강좌 학점 확인

- 폐강된 강좌의 학점 이내에서 수강신청 가능
- 그외 수강신청 과목은 삭제 및 대체수강신청 불가

## 폐강강좌 대체 수강신청 방법

공지사항
교과목조회
장바구니조회
**폐강대체수강**
수강내역 조회
관리자

카테고리: 장바구니
조회

장바구니 내역
과목코드.분반: . 신청

No	구분	학년	교과목명	과목코드	학점	시간	교원명	강좌시간	강의실	정원	여석	일반석	신청
1	교선	전체									0		신청
2	교선	전체									0		신청

4

수강신청 내역 신청과목수 (5) 신청학점 (13)

No	재수강	구분	과목코드	교과목명	학점	교수명	요일 및 교시	강의실	담당교수 평가점수	비고	삭제
1					3						
2					2						
3					2						
4					3						
5					3						
6					2						
7					2						


5

대체신청 삭제

### 3. 폐강강좌 대체 수강신청 진행

- 기존 수강신청과 같은 방법으로 대체 수강신청 진행
- 새로 신청하는 과목에 한하여 추가 및 삭제 가능

## 폐강강좌 대체 수강신청 방법

공지사항	교과목조회	장바구니조회	수강신청		<b>수강내역 조회</b>
------	-------	--------	------	---	----------------

수강신청 일정	유의사항	
<p>※ 담당교수가 부모인 경우 해당 과목 수강 시 불이익을 받을 수 있으니 유의하여주시기 바랍니다. (교수-자녀간 수강신청 및 성적평가 공정성 제고 지침 의거)</p>		
구 분	일 정	대상학년
전학년 장바구니	2019. 02. 07.(목) 09:30	전학년 장바구니

5. 수강신청 완료 후  
[수강내역 조회] 클릭

6. [수강내역 조회]에서  
폐강강좌 대체 수강신청  
내역 조회 가능

- 수강신청여부 확인 필수

공지사항	교과목조회	장바구니조회	수강신청	수강내역 조회	관리자
------	-------	--------	------	---------	-----

☑ 수강신청 내역 신청과목수(5) 신청학점 ( ) 인성교육과취업진로2 ( )


No	재수강	구분	과목코드	교과목명	학점	교수명	요일 및 교시	강의실	담당교수 평가점수	비고
1		교선	-			-				
2		전선	-				-			
3		전선	-							
4		전선	-			-	-			
5		전선	-				-			

☑ 시간표조회

\*\* 전학기까지 이수과목 확인 후 수강신청 해야 함(중복 수강 금지)  
\*\* 수강편람 수록 교양선택과목 수강제한 필독, 각 학과(전공)에서 개설한 교양선택과목은 소속 학부 및 전공(학과)전체 학년 학생의 경우 수강할 수 없습니다.(복수전공자 동일 적용)

7. 우측의 [시간표 조회]를  
클릭 시 시간표 확인 및  
출력 가능



A group of five students (three women and two men) are walking up a wide set of stone stairs. They are all wearing white shirts. The background shows a large, multi-story building with many windows and some trees with pink blossoms. A semi-transparent blue banner is overlaid on the image, containing the text.

# # 수강신청 모바일앱 폐강 대체 수강신청 방법



## 수강신청 모바일앱 설치 방법



iOS 설치 화면(아이폰 등)

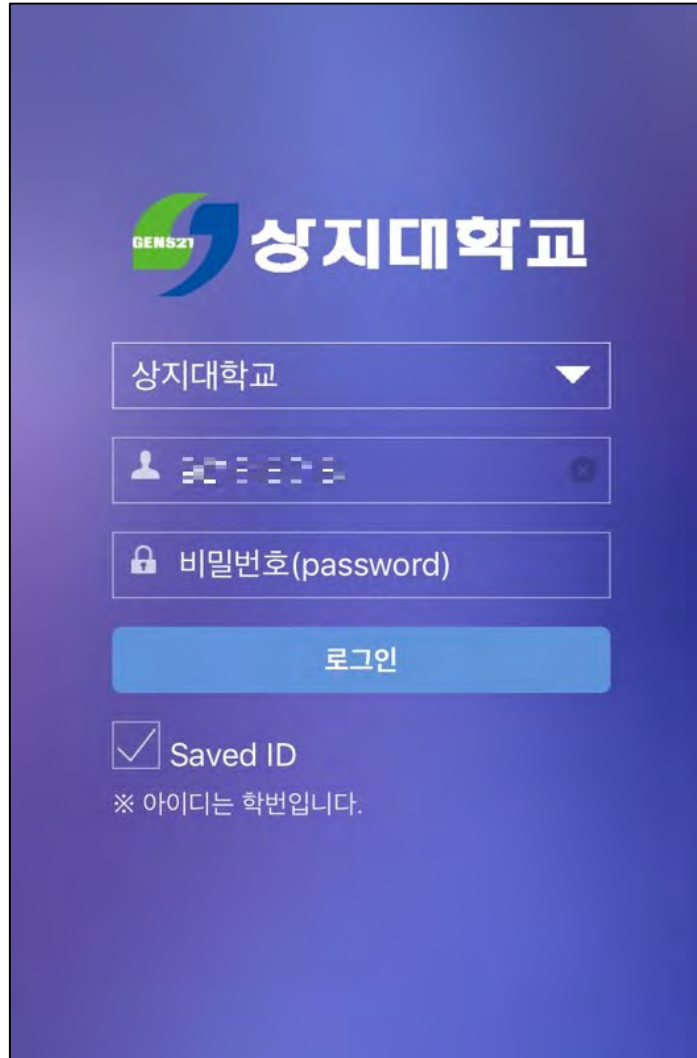


안드로이드 설치화면

1. 모바일앱 설치방법
  - 앱스토어 혹은 플레이스토어에서 '상지대' 검색
  - 수강신청앱 설치



## 수강신청 모바일앱 로그인 화면



The image shows the login screen of the Sangji University mobile app. At the top, there is a logo with the text 'GENS21' and '상지대학교' (Sangji University). Below the logo, there is a dropdown menu with '상지대학교' selected. Underneath the dropdown is a field for the user ID, represented by a person icon and a masked input field. Below that is a field for the password, represented by a lock icon and the text '비밀번호(password)'. A blue '로그인' (Login) button is positioned below the password field. At the bottom, there is a checkbox labeled 'Saved ID' which is checked, and a note below it stating '※ 아이디는 학번입니다.' (※ ID is student number).

### 로그인 방법

- 학번과 비밀번호 입력 후 로그인

## 폐강 대체 수강신청 가능학점 확인 방법

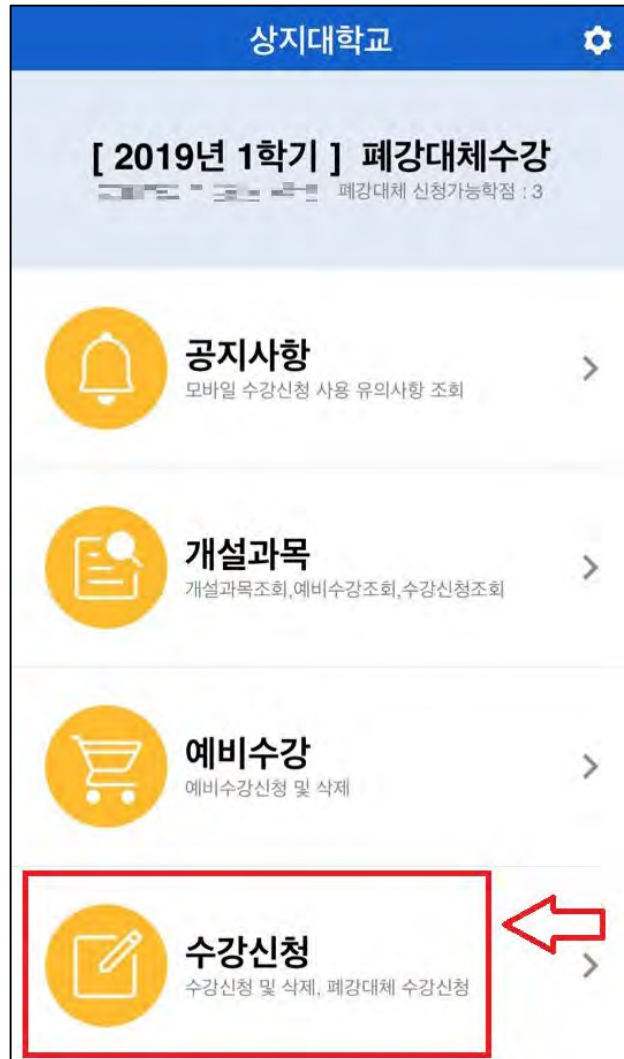


### 1. 폐강 대체 수강신청 가능 학점 확인 방법

- 상단 인적사항에서 확인



## 폐강 대체 수강신청 방법



### 1. 하단의 [수강신청] 클릭

## 폐강 대체 수강신청 방법

신청정보 : 9학점, 4과목

06405-01 문학으로본종교 (폐강대체 수강) 삭제

교선, 3학점, 전체학년, 김정희  
목7, 8, 9 동악-3101

-01 과목명 (폐강) ②

①

예비수강 내역조회   강좌코드 직접입력   강좌조회 신청   **수강내역 조회, 삭제**

2. 하단 메뉴의 [수강내역 조회, 삭제] 클릭

3. 폐강 강좌 확인



## 폐강 대체 수강신청 방법



4. 수강신청 방법과 동일하게  
강좌의 여석을 확인한 후  
폐강 수강신청 진행  
(단, 폐강 강좌의 경우 수강  
신청 불가)

## 폐강 대체 수강신청 방법



5. [수강내역 조회, 삭제]를 클릭하여 수강 내역 확인
6. 폐강 대체 수강한 과목을 취소하고 싶을 시 [삭제] 버튼을 누른 후 폐강 대체 수강신청 재진행



1. 폐강 대체수강신청을 진행하는 경우 학칙시행세칙 제14조(교과목 폐강) 제4항에 의거 **신청학점 범위 내에서 폐강 대체 수강신청**이 가능합니다.

2. 문의: 033-730-0383 학사기획팀 (본관 1층)